

# REHABILITACIÓN AULA DE PLÁSTICA


REALIZADO POR LOS ALUMNOS DE 3º DE ESO DEL TALLER DE ARTES PLÁSTICAS



# I<sup>a</sup> FASE: LIJADO Y CEPILLADO DE MESAS Y SILLAS







# FASE II: ORDEN Y LIMPIEZA





# FASE III: PINTAMOS LAS PATAS DE MESAS Y SILLAS










# FASE IV: INTERCAMBIO DE SABERES

Contactamos con la asociación “Dones y Talentos”, que tiene la misma filosofía que tenemos nosotros con este proyecto, compartir nuestros saberes y nuestros dones con la sociedad.

Les presento el proyecto y se ofrecen a acercarse al centro dos sesiones, en la primera ellos nos enseñan en que consiste la técnica de papel maché y cómo hacer figuras con pasta de papel






Nos dan consejos de ebanistería y restauración de muebles y trabajan con nosotros esa hora.....



Y en la segunda sesión son los alumnos los que les enseñan a ellos.... como instalar aplicaciones en el móvil, como editar fotografías y vídeos, cómo organizar en carpetas las imágenes que tienen guardadas en el teléfono....



- Nos hacen un a entrevista en la prensa y la experiencia resulta muy positiva para ambos colectivos



# FASE V: COMENZAMOS A PINTAR LOS CAJONES DE LAS MESAS DE COLORES



